Industrie- und Handelskammer für
München und Oberbayern

Strukturdaten der Region Weilheim

Stand Januar 2012

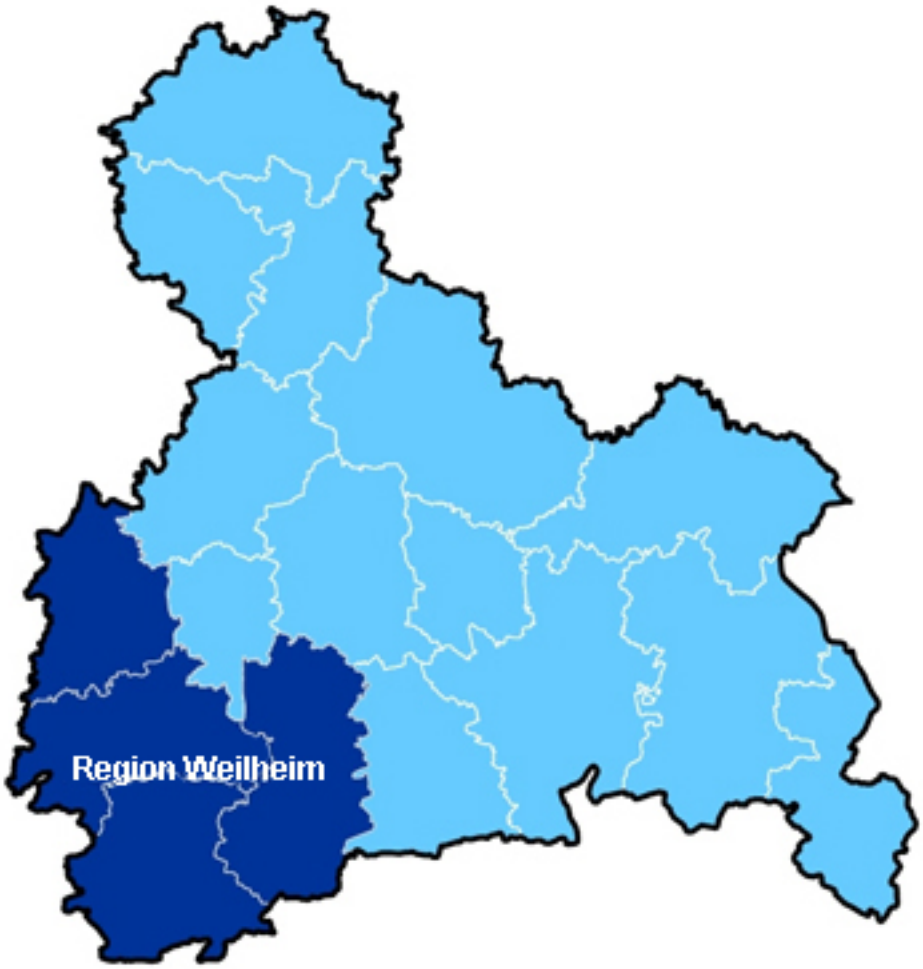

Industrie- und Handelskammer für München und Oberbayern
Postanschrift: 80323 München | Hausanschrift: Balanstraße 55-59, 81541 München
Tel. 089 5116-0 | Fax 089 5116-1306 | E-Mail: ihkmail@muenchen.ihk.de | Internet: www.muenchen.ihk.de

IHK-Unternehmen 2010 nach Wirtschaftsabschnitten*

	Land- und Forstwirtschaft			Produzierendes Gewerbe			Großhandel		
	HR**	KGT***	Gesamt	HR**	KGT***	Gesamt	HR**	KGT***	Gesamt
Region	17	281	298	964	2.539	3.503	607	748	1.355
Lkr. Weilheim-Schongau	6	78	84	281	756	1.037	170	194	364
Lkr. Bad Tölz-Wolfratshausen	7	117	124	313	669	982	184	202	386
Lkr. Garmisch-Partenkirchen	3	41	44	126	391	517	97	112	209
Lkr. Landsberg am Lech	1	45	46	244	723	967	156	240	396
Oberbayern	130	1.536	1.666	10.130	24.317	34.447	7.345	7.788	15.133

	Handelsvermittlung, Kfz-Handel			Einzelhandel			Verkehr und Lagerei		
	HR**	KGT***	Gesamt	HR**	KGT***	Gesamt	HR**	KGT***	Gesamt
Region	325	2.604	2.929	623	5.224	5.847	205	958	1.163
Lkr. Weilheim-Schongau	90	712	802	169	1.376	1.545	47	217	264
Lkr. Bad Tölz-Wolfratshausen	105	695	800	170	1.394	1.564	65	330	395
Lkr. Garmisch-Partenkirchen	60	414	474	169	1.032	1.201	45	256	301
Lkr. Landsberg am Lech	70	783	853	115	1.422	1.537	48	155	203
Oberbayern	3.501	22.086	25.587	6.424	42.604	49.028	2.574	11.074	13.648

	Kreditinstitute/ Vermittlung			Versicherungen/ Vermittlung			Hotel- und Gaststättengewerbe		
	HR**	KGT***	Gesamt	HR**	KGT***	Gesamt	HR**	KGT***	Gesamt
Region	95	326	421	85	1.124	1.209	243	2.336	2.579
Lkr. Weilheim-Schongau	28	98	126	21	346	367	28	423	451
Lkr. Bad Tölz-Wolfratshausen	20	96	116	31	298	329	63	552	615
Lkr. Garmisch-Partenkirchen	24	34	58	20	188	208	112	1.037	1.149
Lkr. Landsberg am Lech	23	98	121	13	292	305	40	324	364
Oberbayern	1.591	2.857	4.448	1.109	10.496	11.605	2.429	14.955	17.384

	Sonst. Dienstleistungen			Gesamt		
	HR**	KGT***	Gesamt	HR**	KGT***	Gesamt
Region	3.263	11.140	14.403	6.427	27.280	33.707
Lkr. Weilheim-Schongau	795	2.750	3.545	1.635	6.950	8.585

Quelle: IHK für München und Oberbayern

Industrie- und Handelskammer für München und Oberbayern
Postanschrift: 80323 München | Hausanschrift: Balanstraße 55-59, 81541 München
Tel. 089 5116-0 | Fax 089 5116-1306 | E-Mail: ihkmail@muenchen.ihk.de | Internet: www.muenchen.ihk.de

Lkr. Bad Tölz-Wolfratshausen	1.045	3.376	4.421	2.003	7.729	9.732
Lkr. Garmisch-Partenkirchen	574	1.906	2.480	1.230	5.411	6.641
Lkr. Landsberg am Lech	849	3.108	3.957	1.559	7.190	8.749
Oberbayern	55.784	119.462	175.246	91.017	257.175	348.192

* zum 31.12. des Jahres
** im Handelregister eingetragen
*** Kleingewerbetreibende

Quelle: IHK für München und Oberbayern

Industrie- und Handelskammer für München und Oberbayern
Postanschrift: 80323 München | Hausanschrift: Balanstraße 55-59, 81541 München
Tel. 089 5116-0 | Fax 089 5116-1306 | E-Mail: ihkmail@muenchen.ihk.de | Internet: www.muenchen.ihk.de

Gewerbeanmeldungen

	2005	2009	2010	2005 / 2010 in %	2009 / 2010 in %
Lkr. Bad Tölz-Wolfratshausen	1.648	1.786	1.662	0,8	-6,9
Lkr. Garmisch-Partenkirchen	1.092	1.029	1.275	16,8	23,9
Lkr. Landsberg am Lech	1.587	1.531	1.558	-1,8	1,8
Lkr. Weilheim-Schongau	1.612	1.448	1.619	0,4	11,8
Oberbayern	57.958	62.672	63.844	10,2	1,9
Bayern	149.257	150.666	150.264	0,7	-0,3

Entwicklung der Gewerbeanmeldungen 2005/2010

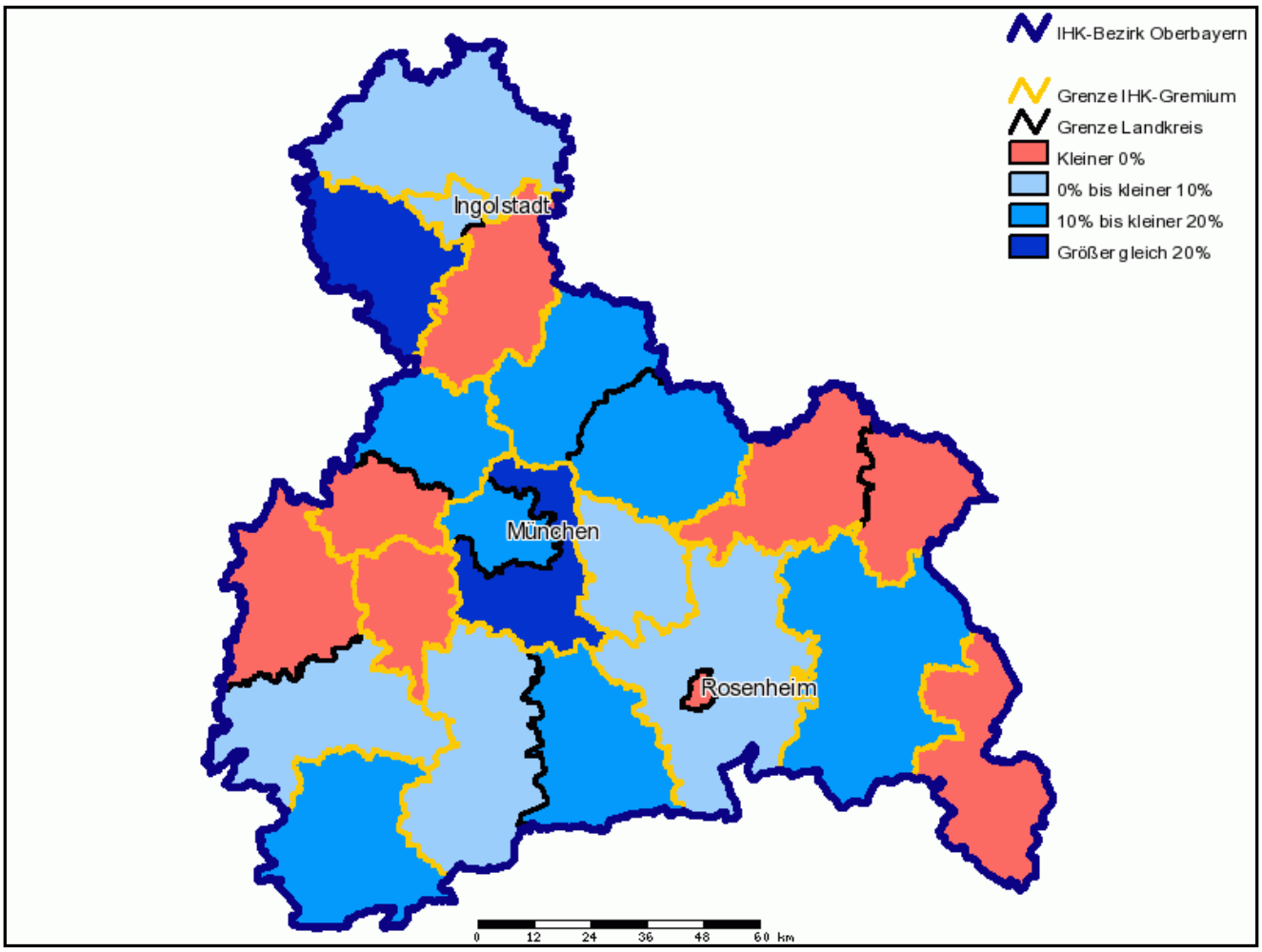

Quelle: Bayerisches Landesamt für Statistik und Datenverarbeitung

Industrie- und Handelskammer für München und Oberbayern
Postanschrift: 80323 München | Hausanschrift: Balanstraße 55-59, 81541 München
Tel. 089 5116-0 | Fax 089 5116-1306 | E-Mail: ihkmail@muenchen.ihk.de | Internet: www.muenchen.ihk.de

Einwohnerzahl*

	2005	2009	2010	2005 / 2010 in %	2009 / 2010 in %
Lkr. Bad Tölz-Wolfratshausen	120.225	120.876	121.373	1,0	0,4
Lkr. Garmisch-Partenkirchen	87.369	86.266	86.360	-1,2	0,1
Lkr. Landsberg am Lech	111.684	113.882	114.395	2,4	0,5
Lkr. Weilheim-Schongau	130.767	130.908	131.001	0,2	0,1
Oberbayern	4.223.678	4.326.559	4.361.715	3,3	0,8
Bayern	12.456.958	12.497.082	12.519.130	0,5	0,2

* jeweils zum 30.06. des Jahres

Entwicklung der Einwohnerzahl 2005/2010

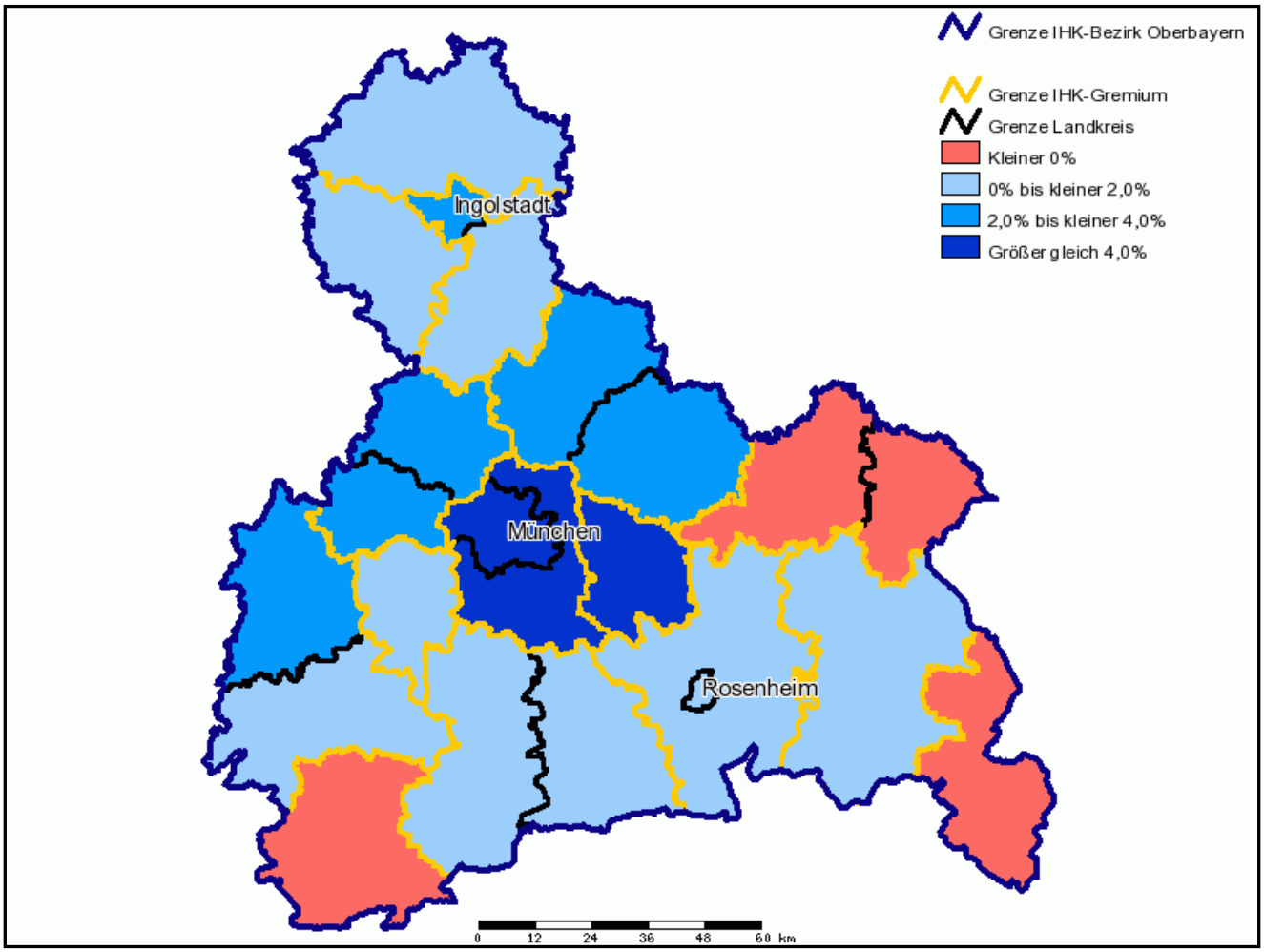

Quelle: Bayerisches Landesamt für Statistik und Datenverarbeitung

Industrie- und Handelskammer für München und Oberbayern
Postanschrift: 80323 München | Hausanschrift: Balanstraße 55-59, 81541 München
Tel. 089 5116-0 | Fax 089 5116-1306 | E-Mail: ihkmail@muenchen.ihk.de | Internet: www.muenchen.ihk.de

Sozialversicherungspflichtig Beschäftigte*

	2005	2009	2010	2005 / 2010 in %	2009 / 2010 in %
Lkr. Bad Tölz-Wolfratshausen	30.488	31.293	31.503	3,3	0,7
Lkr. Garmisch-Partenkirchen	23.412	23.665	25.320	8,1	7,0
Lkr. Landsberg am Lech	26.229	28.730	29.510	12,5	2,7
Lkr. Weilheim-Schongau	37.685	39.613	40.147	6,5	1,3
Oberbayern	1.575.083	1.672.532	1.693.238	7,5	1,2
Bayern	4.270.848	4.505.412	4.567.987	7,0	1,4

* jeweils zum 30.06. des Jahres

Entwicklung der sozialversicherungspflichtig Beschäftigten 2005/2010

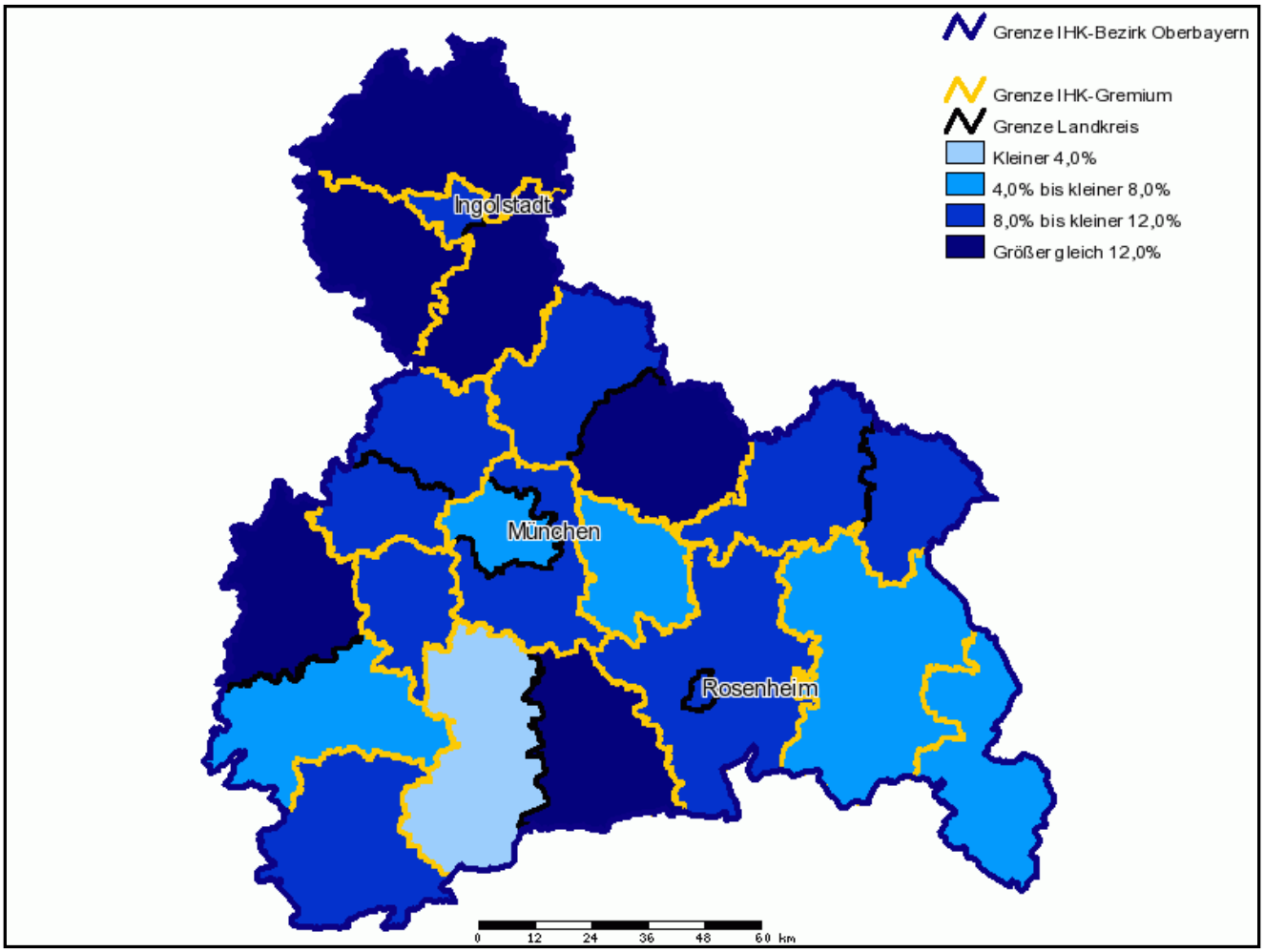

Quelle: Bayerisches Landesamt für Statistik und Datenverarbeitung

Industrie- und Handelskammer für München und Oberbayern
Postanschrift: 80323 München | Hausanschrift: Balanstraße 55-59, 81541 München
Tel. 089 5116-0 | Fax 089 5116-1306 | E-Mail: ihkmail@muenchen.ihk.de | Internet: www.muenchen.ihk.de

Sozialversicherungspflichtig Beschäftigte 2010 nach Wirtschaftsabschnitten*

	Land- und Forstwirtschaft, Fischerei	Produzierendes Gewerbe	Handel, Verkehr, Gastgewerbe	Unternehmens-dienstleister	Öffentliche und private Dienstleister
Region	1.026	43.760	31.301	14.963	35.425
Lkr. Weilheim-Schongau	276	19.060	7.671	4.095	9.045
Lkr. Bad Tölz-Wolfratshausen	330	10.384	8.394	4.417	7.974
Lkr. Garmisch-Partenkirchen	121	4.150	8.295	2.540	10.214
Lkr. Landsberg am Lech	299	10.166	6.941	3.911	8.192
Oberbayern	6.262	456.936	388.154	442.689	399.094
Bayern	23.433	1.579.999	1.014.238	867.906	1.082.043

* zum 30.06. des Jahres

Sozialversicherungspflichtig Beschäftigte je 1000 Einwohner*

	2005	2009	2010	2005 / 2010 in %	2009 / 2010 in %
Lkr. Bad Tölz-Wolfratshausen	297	258	259	-12,8	0,4
Lkr. Garmisch-Partenkirchen	268	274	293	9,3	6,9
Lkr. Landsberg am Lech	234	252	258	10,3	2,4
Lkr. Weilheim-Schongau	288	302	306	6,3	1,3
Oberbayern	372	386	388	4,3	0,5
Bayern	342	360	364	6,4	1,1

* jeweils zum 30.06. des Jahres

Quelle: Bayerisches Landesamt für Statistik und Datenverarbeitung

Industrie- und Handelskammer für München und Oberbayern
Postanschrift: 80323 München | Hausanschrift: Balanstraße 55-59, 81541 München
Tel. 089 5116-0 | Fax 089 5116-1306 | E-Mail: ihkmail@muenchen.ihk.de | Internet: www.muenchen.ihk.de

Pendlersaldo*

	2005	2009	2010
Region	-24.831	-27.065	-27.298
Lkr. Weilheim-Schongau	-4.890	-5.443	-5.601
Lkr. Bad Tölz-Wolfratshausen	-8.484	-9.784	-10.157
Lkr. Garmisch-Partenkirchen	-2.747	-3.101	-2.954
Lkr. Landsberg am Lech	-8.710	-8.737	-8.586
Oberbayern	114.377	119.491	119.760
Bayern	63.827	63.596	59.763

* jeweils zum 30.06. des Jahres

Pendlersaldo 2010

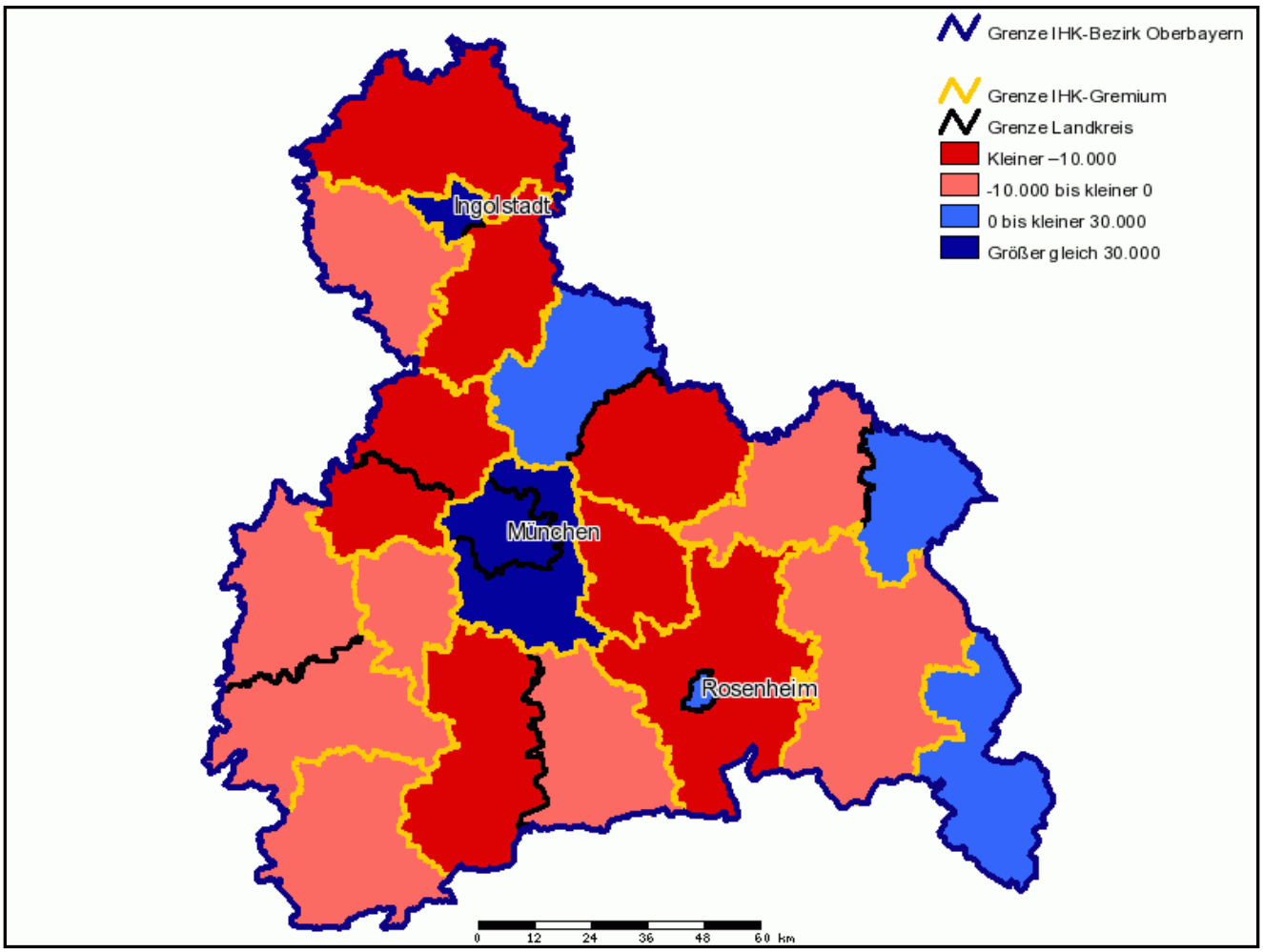

Quelle: Bayerisches Landesamt für Statistik und Datenverarbeitung

Industrie- und Handelskammer für München und Oberbayern
Postanschrift: 80323 München | Hausanschrift: Balanstraße 55-59, 81541 München
Tel. 089 5116-0 | Fax 089 5116-1306 | E-Mail: ihkmail@muenchen.ihk.de | Internet: www.muenchen.ihk.de

Arbeitslosenquote*

	2005	2009	2010	2005 / 2010 in Prozentpunkten	2009 / 2010 in Prozentpunkten
Lkr. Weilheim-Schongau	5,8	3,5	3,1	-2,7	-0,4
Lkr. Bad Tölz-Wolfratshausen	6,3	3,7	3,5	-2,8	-0,2
Lkr. Garmisch-Partenkirchen	6,0	4,4	4,4	-1,6	0,0
Lkr. Landsberg am Lech	6,1	3,7	3,5	-2,6	-0,2
Oberbayern	6,1	3,9	4,1	-2,0	0,2
Bayern	7,8	4,8	4,5	-3,3	-0,3

* Jahresdurchschnitt

Entwicklung der Arbeitslosenquote 2005/2010 in Prozentpunkten

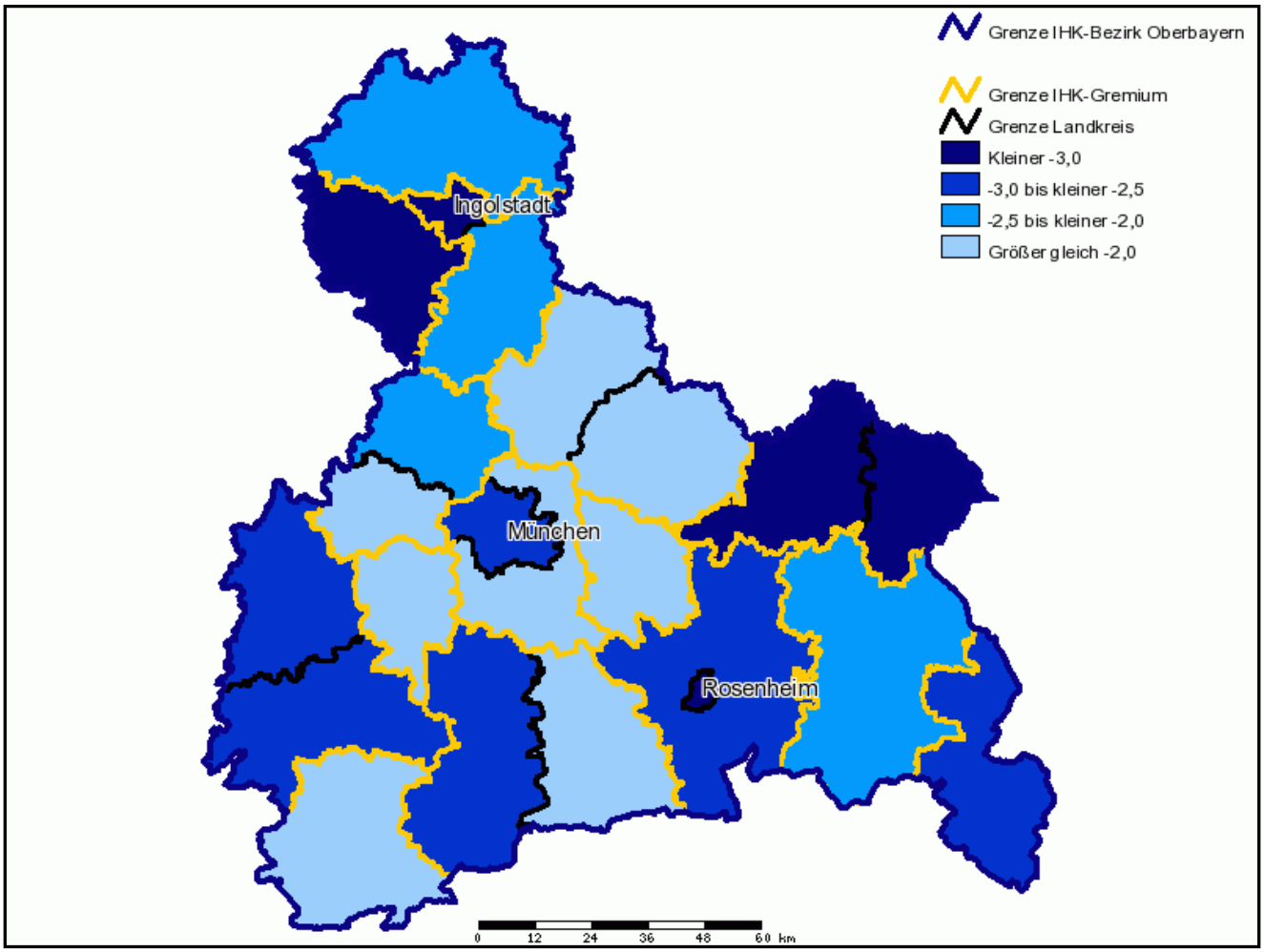

Quelle: Agentur für Arbeit

Industrie- und Handelskammer für München und Oberbayern
Postanschrift: 80323 München | Hausanschrift: Balanstraße 55-59, 81541 München
Tel. 089 5116-0 | Fax 089 5116-1306 | E-Mail: ihkmail@muenchen.ihk.de | Internet: www.muenchen.ihk.de

IHK-Auszubildende*

	2005			2009			2010		
	Gewerbl. Bereich	Kaufm. Bereich	Gesamt	Gewerbl. Bereich	Kaufm. Bereich	Gesamt	Gewerbl. Bereich	Kaufm. Bereich	Gesamt
Region	1.308	2.389	3.697	1.545	2.588	4.133	1.554	2.496	4.050
Lkr. Weilheim-Schongau	592	641	1.233	645	707	1.352	631	683	1.314
Lkr. Bad Tölz-Wolfratshausen	175	625	800	282	589	871	323	568	891
Lkr. Garmisch-Partenkirchen	117	707	824	108	755	863	102	703	805
Lkr. Landsberg am Lech	424	416	840	510	537	1.047	498	542	1.040
Oberbayern	13.268	28.424	41.692	14.599	30.741	45.340	14.546	30.125	44.671

* jeweils zum 31.12. des Jahres

Entwicklung der IHK-Auszubildenden gesamt 2005/2010

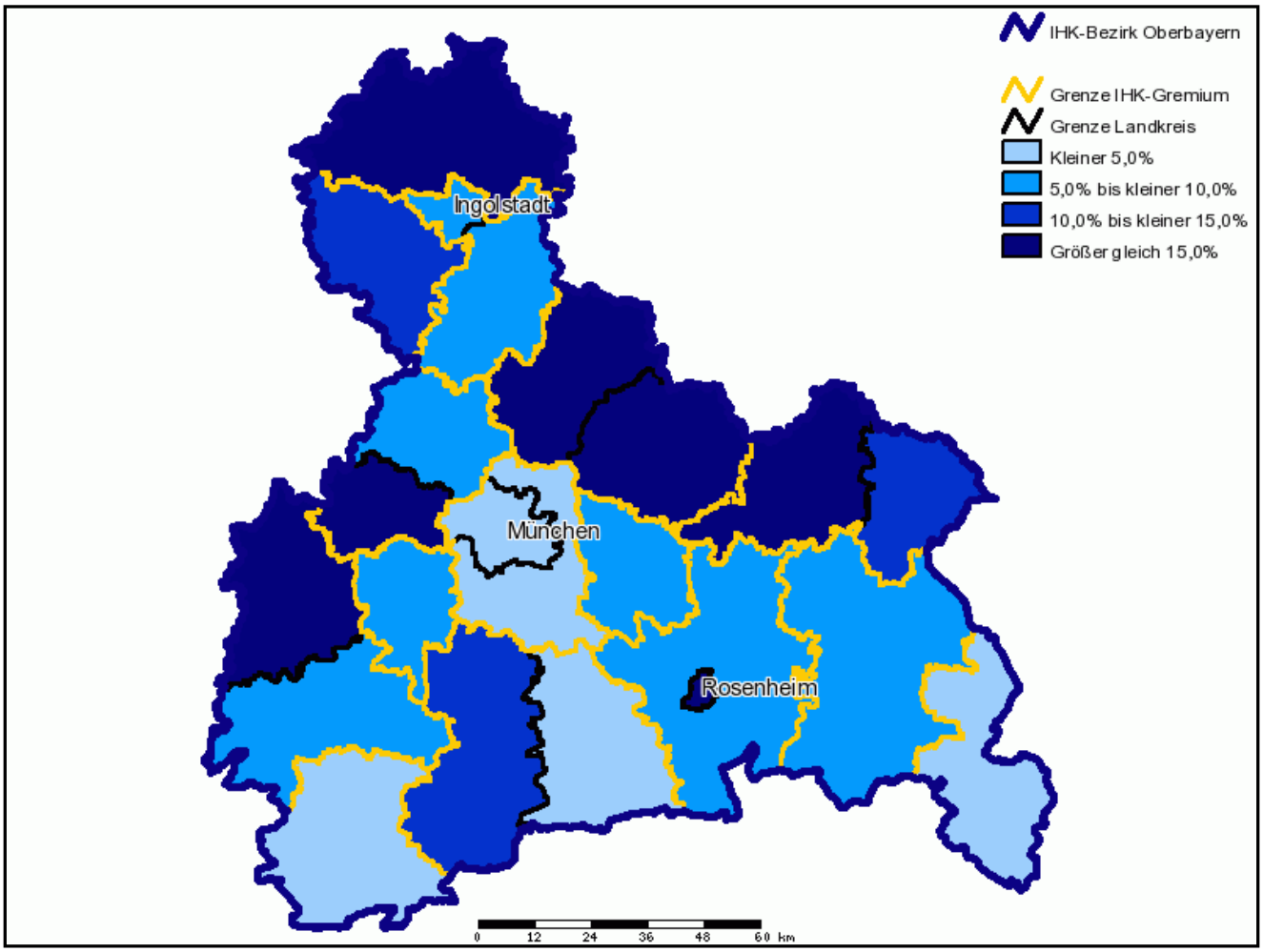

Quelle: IHK für München und Oberbayern

Industrie- und Handelskammer für München und Oberbayern
Postanschrift: 80323 München | Hausanschrift: Balanstraße 55-59, 81541 München
Tel. 089 5116-0 | Fax 089 5116-1306 | E-Mail: ihkmail@muenchen.ihk.de | Internet: www.muenchen.ihk.de

Neu abgeschlossene Ausbildungsverträge*

	2005			2009			2010		
	Gewerbl. Bereich	Kaufm. Bereich	Gesamt	Gewerbl. Bereich	Kaufm. Bereich	Gesamt	Gewerbl. Bereich	Kaufm. Bereich	Gesamt
Region	379	1.004	1.383	438	1.036	1.474	424	1.046	1.470
Lkr. Weilheim-Schongau	171	259	430	174	300	474	161	288	449
Lkr. Bad Tölz-Wolfratshausen	56	281	337	87	210	297	99	239	338
Lkr. Garmisch-Partenkirchen	26	297	323	28	319	347	25	292	317
Lkr. Landsberg am Lech	126	167	293	149	207	356	139	227	366
Oberbayern	4.201	11.617	15.818	4.513	12.034	16.547	4.499	12.712	17.211

* jeweils zum 31.12. des Jahres

Entwicklung der neu abgeschlossenen Ausbildungsverträge gesamt 2005/2010

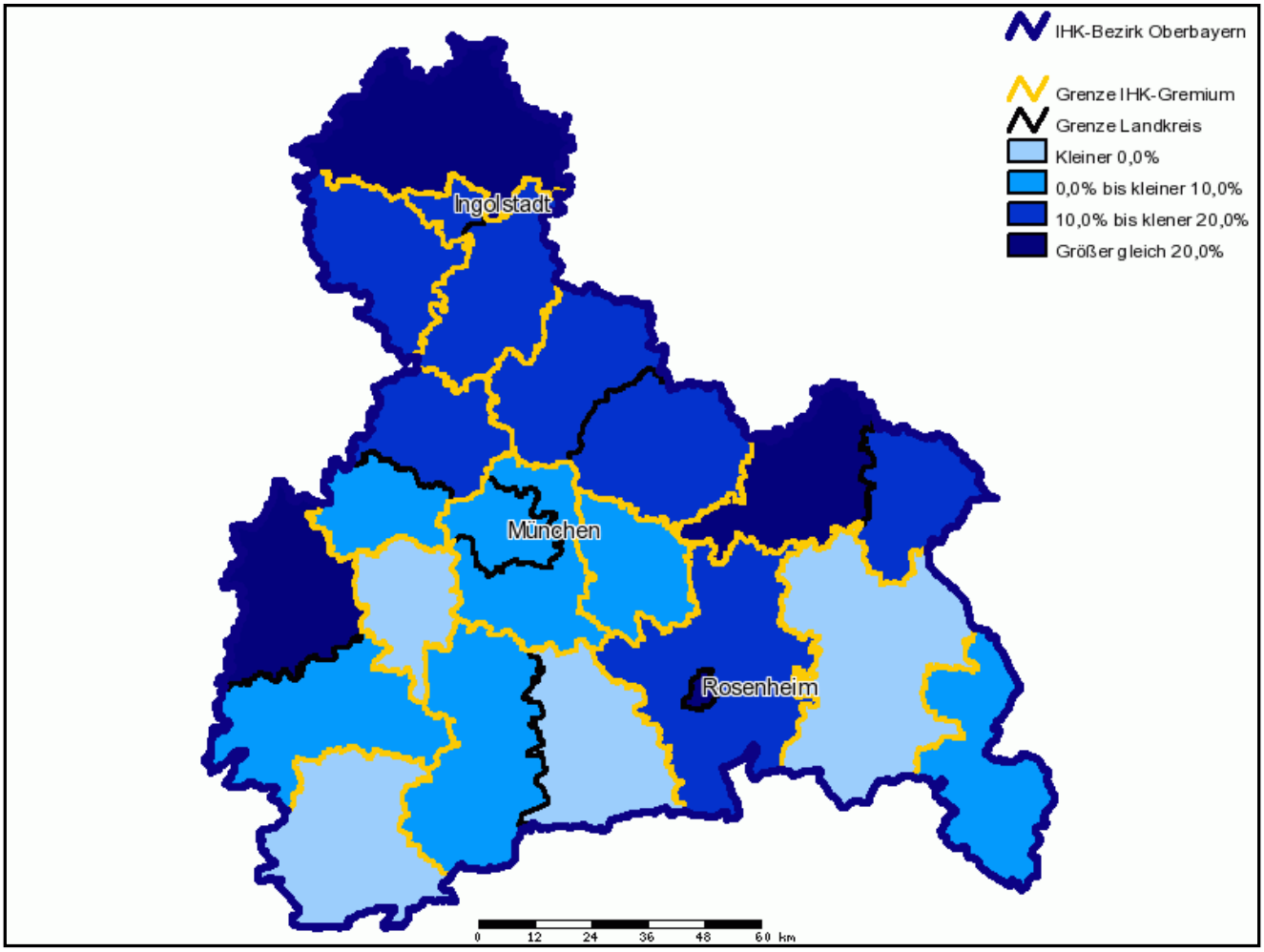

Quelle: IHK für München und Oberbayern

Industrie- und Handelskammer für München und Oberbayern
Postanschrift: 80323 München | Hausanschrift: Balanstraße 55-59, 81541 München
Tel. 089 5116-0 | Fax 089 5116-1306 | E-Mail: ihkmail@muenchen.ihk.de | Internet: www.muenchen.ihk.de

Bruttowertschöpfung in Mio. €

	2004	2008	2009	2004 / 2009 in %	2008 / 2009 in %
Lkr. Bad Tölz-Wolfratshausen	2.675	2.993	2.796	4,5	-6,6
Lkr. Garmisch-Partenkirchen	1.784	1.899	1.866	4,6	-1,7
Lkr. Landsberg am Lech	2.302	2.638	2.541	10,4	-3,7
Lkr. Weilheim-Schongau	3.287	3.504	3.253	-1,0	-7,2
Oberbayern	146.980	164.734	157.066	6,9	-4,7
Bayern	354.465	399.087	378.489	6,8	-5,2

Entwicklung der Bruttowertschöpfung 2004/2009

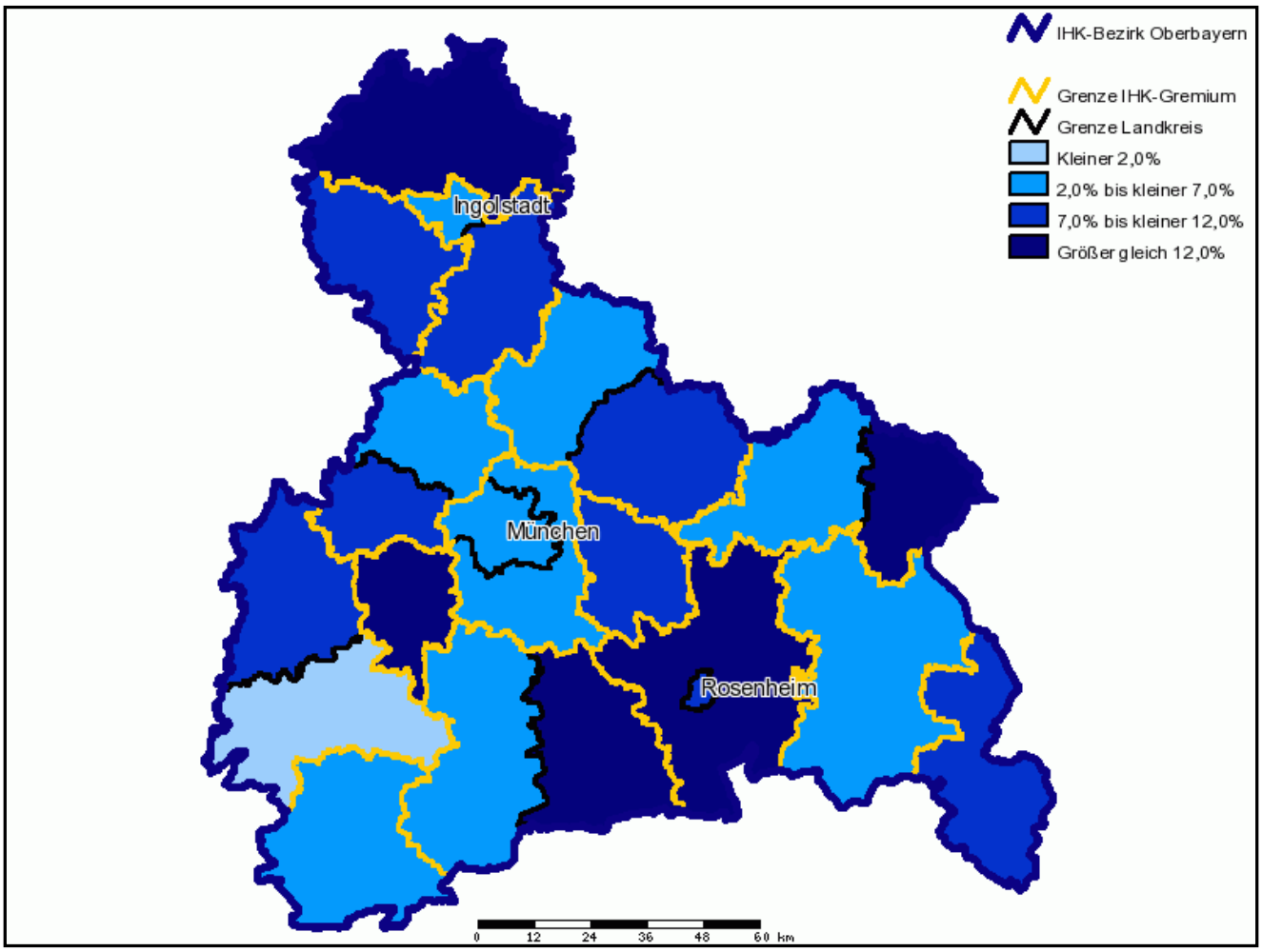

Quelle: Bayerisches Landesamt für Statistik und Datenverarbeitung

Industrie- und Handelskammer für München und Oberbayern
Postanschrift: 80323 München | Hausanschrift: Balanstraße 55-59, 81541 München
Tel. 089 5116-0 | Fax 089 5116-1306 | E-Mail: ihkmail@muenchen.ihk.de | Internet: www.muenchen.ihk.de

Bruttoinlandsprodukt zu Marktpreisen in Mio. €

	2004	2008	2009	2004 / 2009 in %	2008 / 2009 in %
Lkr. Bad Tölz-Wolfratshausen	2.960	3.335	3.131	5,8	-6,1
Lkr. Garmisch-Partenkirchen	1.974	2.116	2.089	5,8	-1,3
Lkr. Landsberg am Lech	2.547	2.940	2.846	11,7	-3,2
Lkr. Weilheim-Schongau	3.636	3.905	3.642	0,2	-6,7
Oberbayern	162.613	183.608	175.885	8,2	-4,2
Bayern	392.165	444.812	423.840	8,1	-4,7

Entwicklung des Bruttoinlandsproduktes zu Marktpreisen 2004/2009

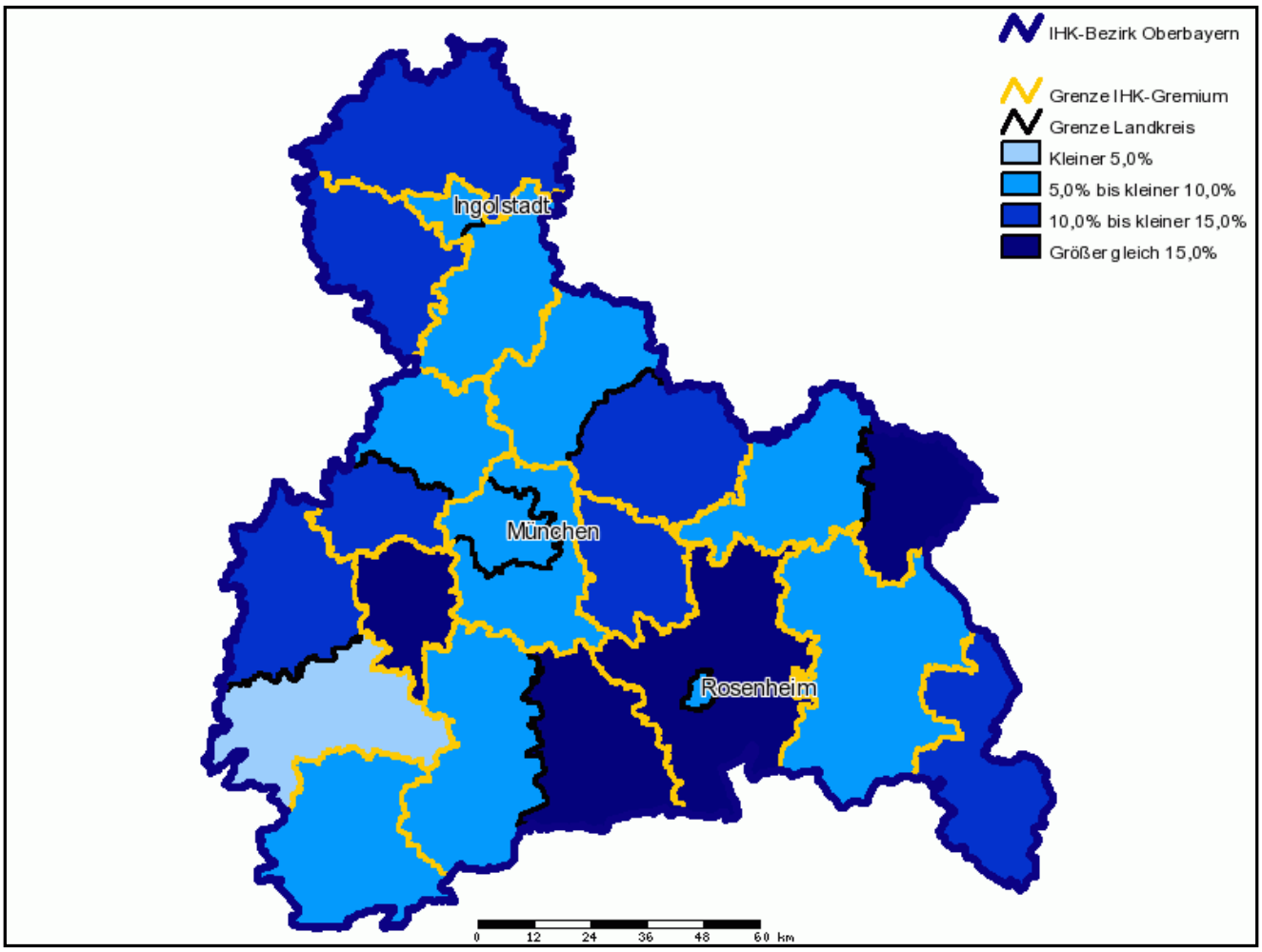

Quelle: Bayerisches Landesamt für Statistik und Datenverarbeitung

Industrie- und Handelskammer für München und Oberbayern
Postanschrift: 80323 München | Hausanschrift: Balanstraße 55-59, 81541 München
Tel. 089 5116-0 | Fax 089 5116-1306 | E-Mail: ihkmail@muenchen.ihk.de | Internet: www.muenchen.ihk.de

Kaufkraft in Mio. €

	2006	2010	2011	2006 / 2011 in %	2010 / 2011 in %
Lkr. Bad Tölz-Wolfratshausen	2.402	2.666	2.779	15,7	4,2
Lkr. Garmisch-Partenkirchen	1.609	1.682	1.728	7,4	2,7
Lkr. Landsberg am Lech	2.098	2.405	2.520	20,1	4,8
Lkr. Weilheim-Schongau	2.386	2.668	2.784	16,7	4,3
Oberbayern	88.751	100.088	104.552	17,8	4,5
Bayern	234.483	256.718	266.793	13,8	3,9

Kaufkraftindex je Einwohner (Deutschland = 100,0)

	2006	2010	2011	2006 / 2011 in %	2010 / 2011 in %
Lkr. Bad Tölz-Wolfratshausen	113,9	116,7	116,5	2,3	-0,2
Lkr. Garmisch-Partenkirchen	104,9	102,9	101,7	-3,1	-1,2
Lkr. Landsberg am Lech	107,0	111,9	112,2	4,9	0,3
Lkr. Weilheim-Schongau	103,6	107,8	108,1	4,3	0,3
Oberbayern	119,5	122,1	122,2	2,3	0,1
Bayern	106,9	108,5	108,3	1,3	-0,2

Quelle: Gfk Geomarketing GmbH

Industrie- und Handelskammer für München und Oberbayern
Postanschrift: 80323 München | Hausanschrift: Balanstraße 55-59, 81541 München
Tel. 089 5116-0 | Fax 089 5116-1306 | E-Mail: ihkmail@muenchen.ihk.de | Internet: www.muenchen.ihk.de

Gästeankünfte

	2005	2009	2010	2005 / 2010 in %	2009 / 2010 in %
Lkr. Bad Tölz-Wolfratshausen	303.023	308.436	337.783	11,5	9,5
Lkr. Garmisch-Partenkirchen	520.940	714.055	832.519	59,8	16,6
Lkr. Landsberg am Lech	99.966	108.287	111.224	11,3	2,7
Lkr. Weilheim-Schongau	147.087	145.937	155.873	6,0	6,8
Oberbayern	10.270.613	11.641.051	12.822.430	24,8	10,1
Bayern	23.760.390	26.360.053	28.288.883	19,1	7,3

Anzahl der Übernachtungen

	2005	2009	2010	2005 / 2010 in %	2009 / 2010 in %
Lkr. Bad Tölz-Wolfratshausen	1.083.839	1.032.715	1.080.357	-0,3	4,6
Lkr. Garmisch-Partenkirchen	2.607.656	2.810.700	2.802.411	7,5	-0,3
Lkr. Landsberg am Lech	216.508	255.507	260.071	20,1	1,8
Lkr. Weilheim-Schongau	488.380	503.254	522.408	7,0	3,8
Oberbayern	27.614.563	29.961.352	31.779.123	15,1	6,1
Bayern	70.458.928	75.195.190	77.876.550	10,5	3,6

Durchschnittliche Aufenthaltsdauer in Tagen

	2005	2009	2010	2005 / 2010 in %	2009 / 2010 in %
Region	3,3	3,3	3,1	-7,5	-6,8
Lkr. Weilheim-Schongau	3,3	3,5	3,4	3,0	-2,9
Lkr. Bad Tölz-Wolfratshausen	3,6	3,4	3,2	-11,1	-5,9
Lkr. Garmisch-Partenkirchen	4,2	3,9	3,4	-19,0	-12,8
Lkr. Landsberg am Lech	2,2	2,4	2,3	4,5	-4,2
Oberbayern	2,7	2,6	2,5	-7,4	-3,8

Quelle: Bayerisches Landesamt für Statistik und Datenverarbeitung

Industrie- und Handelskammer für München und Oberbayern
Postanschrift: 80323 München | Hausanschrift: Balanstraße 55-59, 81541 München
Tel. 089 5116-0 | Fax 089 5116-1306 | E-Mail: ihkmail@muenchen.ihk.de | Internet: www.muenchen.ihk.de

Bayern	3,0	2,9	2,8	-6,7	-3,4

Quelle: Bayerisches Landesamt für Statistik und Datenverarbeitung

Industrie- und Handelskammer für München und Oberbayern
Postanschrift: 80323 München | Hausanschrift: Balanstraße 55-59, 81541 München
Tel. 089 5116-0 | Fax 089 5116-1306 | E-Mail: ihkmail@muenchen.ihk.de | Internet: www.muenchen.ihk.de

Tourismusintensität (Übernachtungen je 100 Einwohner)

	2005	2009	2010	2005 / 2010 in %	2009 / 2010 in %
Region	4.449	4.720	4.761	7,0	0,9
Lkr. Weilheim-Schongau	373	384	399	7,0	3,9
Lkr. Bad Tölz-Wolfratshausen	898	854	890	-0,9	4,2
Lkr. Garmisch-Partenkirchen	2.985	3.258	3.245	8,7	-0,4
Lkr. Landsberg am Lech	193	224	227	17,6	1,3
Oberbayern	652	692	729	11,8	5,3
Bayern	565	602	622	10,1	3,3

Entwicklung der Tourismusintensität 2005/2010

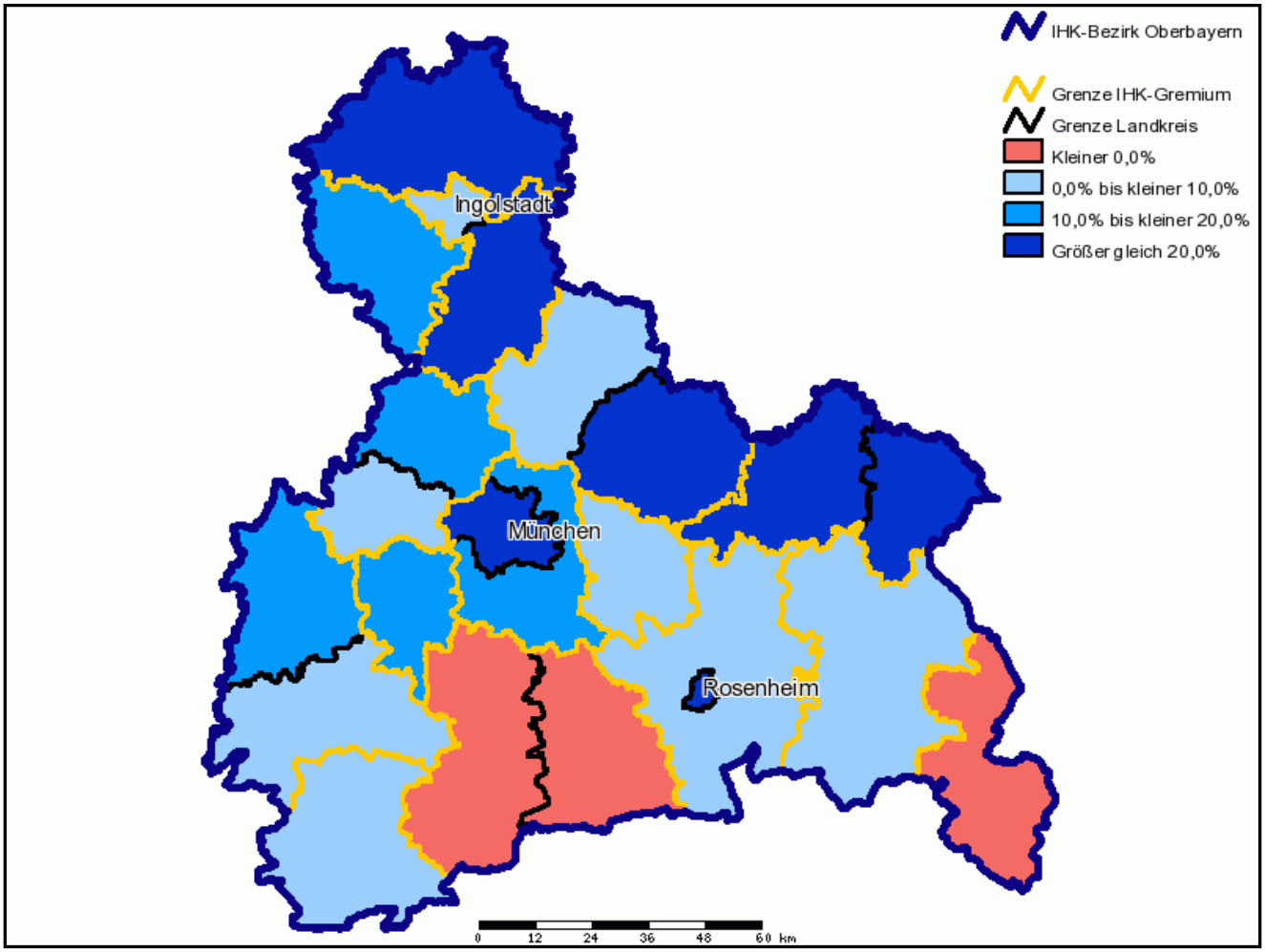

Quelle: Bayerisches Landesamt für Statistik und Datenverarbeitung

Industrie- und Handelskammer für München und Oberbayern
Postanschrift: 80323 München | Hausanschrift: Balanstraße 55-59, 81541 München
Tel. 089 5116-0 | Fax 089 5116-1306 | E-Mail: ihkmail@muenchen.ihk.de | Internet: www.muenchen.ihk.de

Sofort und kurzfristig verfügbare Flächen in ha*

	2005	2009	2010	2005 / 2010 in %	2009 / 2010 in %
Lkr. Bad Tölz-Wolfratshausen	35,48	16,13	15,72	-55,7	-2,5
Lkr. Garmisch-Partenkirchen	10,56	17,17	10,02	-5,1	-41,6
Lkr. Landsberg am Lech	73,48	73,35	65,24	-11,2	-11,0
Lkr. Weilheim-Schongau	57,18	40,35	40,35	-29,4	0,0
Oberbayern	1.474,73	1.342,64	1.303,69	-11,6	-2,9
Bayern	10.538,64	10.133,43	10.103,37	-4,1	-0,3

* Stand Mai 2006, August 2010, April 2011

Mittel- und langfristig verfügbare Flächen in ha*

	2005	2009	2010	2005 / 2010 in %	2009 / 2010 in %
Lkr. Bad Tölz-Wolfratshausen	0,00	0,00	0,00	0,00	0,00
Lkr. Garmisch-Partenkirchen	1,98	1,98	1,98	0,0	0,0
Lkr. Landsberg am Lech	23,69	23,69	15,59	-34,2	-34,2
Lkr. Weilheim-Schongau	3,37	9,63	9,63	185,8	0,0
Oberbayern	532,46	444,14	431,24	-19,0	-2,9
Bayern	1.966,97	1.999,09	1.997,96	1,6	-0,1

* Stand Mai 2006, August 2010, April 2011

Gewerbeflächenpotential in ha*

	2005	2009	2010	2005 / 2010 in %	2009 / 2010 in %
Lkr. Bad Tölz-Wolfratshausen	35,48	16,13	15,72	-55,7	-2,5
Lkr. Garmisch-Partenkirchen	12,54	19,15	12,00	-4,3	-37,3
Lkr. Landsberg am Lech	97,17	97,04	80,83	-16,8	-16,7
Lkr. Weilheim-Schongau	60,55	49,98	49,98	-17,5	0,0
Oberbayern	2.007,19	1.786,78	1.734,93	-13,6	-2,9

Quelle: www.sisby.de

Industrie- und Handelskammer für München und Oberbayern
Postanschrift: 80323 München | Hausanschrift: Balanstraße 55-59, 81541 München
Tel. 089 5116-0 | Fax 089 5116-1306 | E-Mail: ihkmail@muenchen.ihk.de | Internet: www.muenchen.ihk.de

Bayern	12.505,61	12.132,52	12.101,33	-3,2	-0,3

* Stand Mai 2006, August 2010, April 2011

Industrie- und Handelskammer für München und Oberbayern
Postanschrift: 80323 München | Hausanschrift: Balanstraße 55-59, 81541 München
Tel. 089 5116-0 | Fax 089 5116-1306 | E-Mail: ihkmail@muenchen.ihk.de | Internet: www.muenchen.ihk.de